

## Úsáid Cárta Tuairisce Rang a 6

## Treoir Úsáideora 3

Tá an Cruthaitheoir Cárta Tuairisce ar fáil ag [www.ncca.ie/primaryreporting](http://www.ncca.ie/primaryreporting). Tá trí chéim shimplí le chun clúdach tosaigh Cárta Tuairisce Rang a 6 (leagan caighdeánach) a shaincheapadh do do scoil. Míniúnn an treoir úsáideora seo gach ceann de na céimeanna. Is cuid de na hábhair don *Phas Oideachais* ag [www.ncca.ie/transfer](http://www.ncca.ie/transfer) Cárta Tuairisce Rang a 6.

Baineann an treoir úsáideora úsáid as bunscoil bhréige chun cruthú an chárta tuairisce dalta a mhíniú. Scoil Náisiúnta Bhreandáin an t-ainm atá uirthi agus is scoil príomhshrutha í a bhfuil an Béarla mar mheán teagaisc inti. Taispeánfaidh an treoir úsáideora an chaoi ar bhain Scoil Náisiúnta Bhreandáin úsáid as an gCruthaitheoir Cárta Tuairisce chun an cárta tuairisce do rang a 6 atá ar taispeáint ar leathanaigh 7 agus 8 a chruthú.

<b>CÉIM 1:</b>	Déan do rogha maidir leis an gcárta tuairisce.....	2
<b>CÉIM 2:</b>	Saincheap clúdach an chárta tuairisce .....	3
<b>CÉIM 3:</b>	Íoslódáil do Chárta Tuairisce Rang a 6 saincheaptha .....	5



## CÉIM 1: DÉAN DO ROGHA MAIDIR LEIS AN gCÁRTA TUAIRISCE

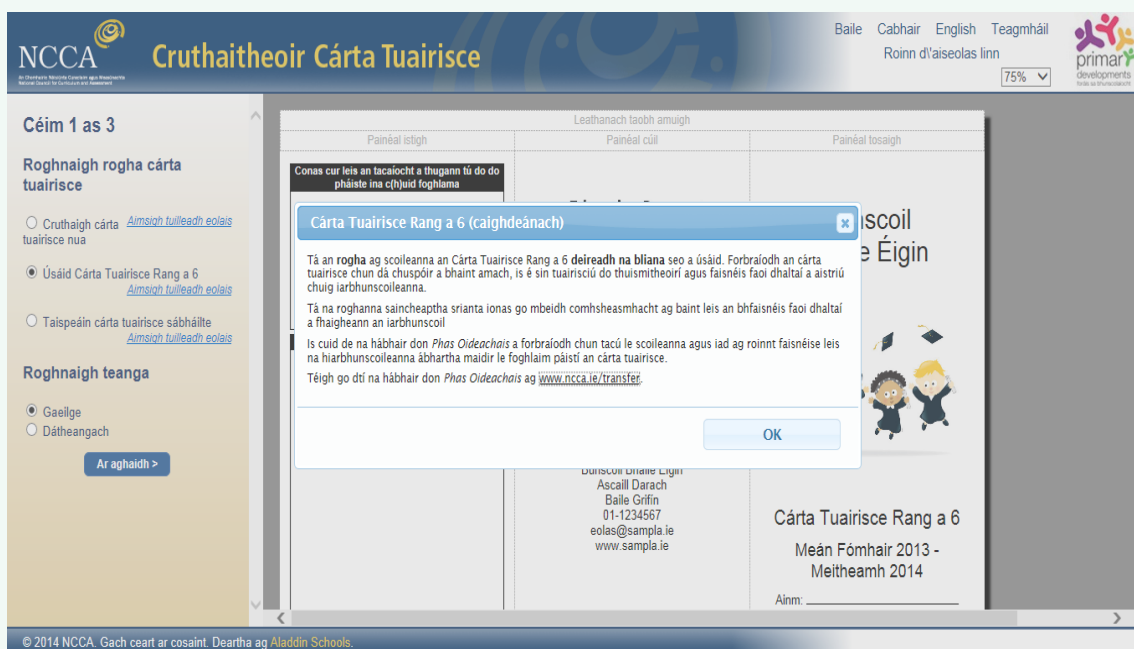
I céim 1, tá an rogha agat cárta tuairisce nua a chruthú, *Cárta Tuairisce Rang a 6* dheireadh na bliana a úsáid nó cárta tuairisce sábháilte a aisghabháil trí chód uathúil a úsáid.

Féach ar an rannán *Íoslódáil do Chárta Tuairisce Rang a 6* saincheaptha le do thoil sa treoir seo chun tuilleadh eolais a fháil faoin gcód uathúil agus faoin gcaoi é a úsáid.

### ÚSÁID CÁRTA TUAIRISCE RANG A 6

Roghnaigh *Úsáid Cárta Tuairisce Rang a 6*, agus cliceáil ar an rogha *Faigh tuilleadh eolais* chun tuilleadh eolais a fháil faoin gcárta tuairisce, mar atá ar taispeáint thíos.

#### Gabháil scáileáin 1: Roghnaigh *Úsáid Cárta Tuairisce Rang a 6*.



**NCCA** **Cruthaitheoir Cárta Tuairisce**

Baile Cabhair English Teagmháil  
Roinn d'aiseolas linn 75%

**Céim 1 as 3**

**Roghnaigh rogha cárta tuairisce**

- ☐ Cruthaigh cárta *Aimsigh tuilleadh eolais*  
tuairisce nua
- ☒ Úsáid Cárta Tuairisce Rang a 6 *Aimsigh tuilleadh eolais*
- ☐ Taispeáin cárta tuairisce sábháilte *Aimsigh tuilleadh eolais*

**Roghnaigh teanga**

- ☒ Gaeilge
- ☐ Dáttheangach

**Ar aghaidh >**

**Cárta Tuairisce Rang a 6 (caighdeánach)**

Tá an rogha ag scoileanna an Cárta Tuairisce Rang a 6 **deireadh na bliana** seo a úsáid. Forbraíodh an cárta tuairisce chun dá chuspóir a bhaint amach, is é sin tuairisciú do thuismitheoirí agus faisnéis faoi dhaltai aistriú chuig iarbhunscoileanna.

Tá na roghanna saincheaptha srianta ionas go mbeidh comhsheasmhacht ag baint leis an bhfaisnéis faoi dhaltai a fhaigheann an iarbhunscoil.

Is cuid de na hábhair don *Phas Oideachais* a forbraíodh chun tacú le scoileanna agus iad ag roinnt faisnéise leis na hiarbhunscoileanna ábhartha maidir le foghlaim páistí an cárta tuairisce.

Téigh go dtí na hábhair don *Phas Oideachais* ag [www.ncca.ie/transfer](http://www.ncca.ie/transfer).

**OK**

Bunscoil Dháire Eighre  
Ascaill Darach  
Baile Griffin  
01-1234567  
eolas@sampla.ie  
www.sampla.ie

**Cárta Tuairisce Rang a 6**  
Meán Fómhair 2013 -  
Meitheamh 2014  
Ainm: \_\_\_\_\_

© 2014 NCCA. Gach ceart ar cosaint. Deartha ag Aladdin Schools.

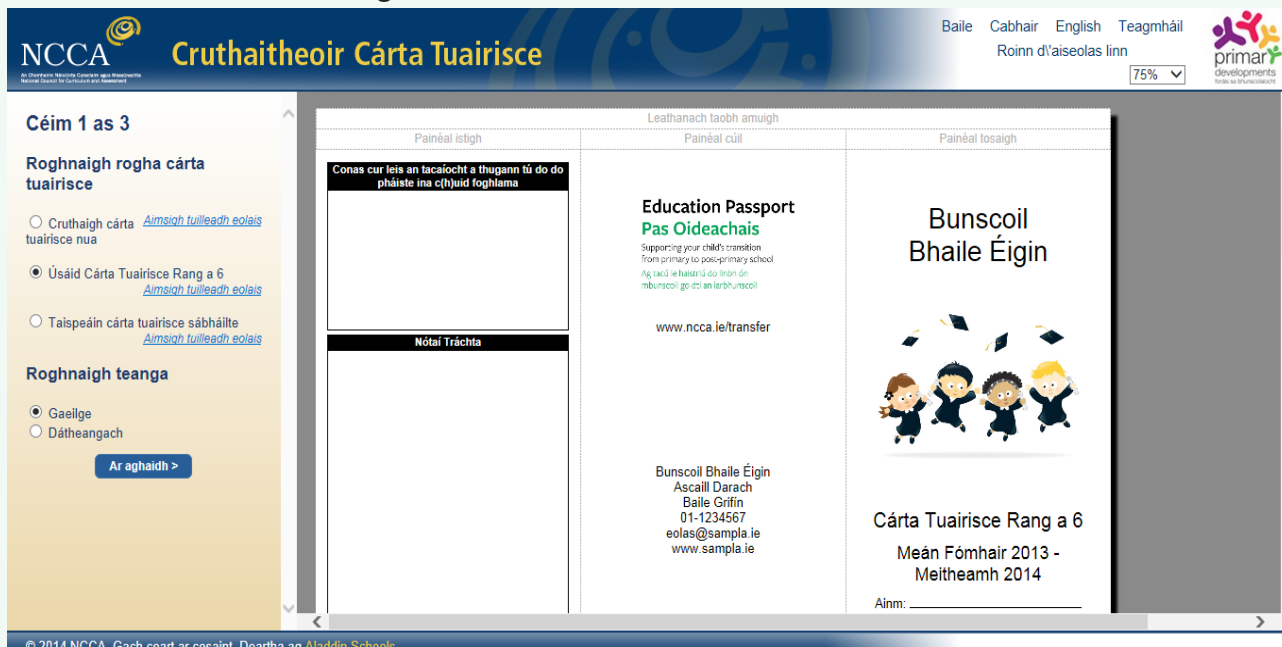
Tá an rogha agat cárta tuairisce a chruthú i mBéarla, i nGaeilge nó go dáttheangach. Cliceáil ar an teanga atá uait.

Tá réamhamharc den chárta tuairisce ar thaobh na láimhe deise den scáileán agus athróidh sé go huathoibríoch de réir na roghanna a dhéanann tú. D'fhéadfadh sé tarlú ó am go chéile nach dtaispeánfaidh do bhrabhsálaí idirlín an réamhamharc go hiomlán cruinn. Mar shampla, d'fhéadfadh línte nó sonraí a bheith ar iarraidh ag bun an leathanaigh. Ná bíodh imní ort má tharlaíonn sé sin mar go mbeidh an cárta tuairisce iomlán le feiceáil nuair a íoslódálfar é.



Is í an Béarla an teanga atá roghnaithe againn i nGabháil scáileáin 2.

### Gabháil scáileáin 2: Béarla roghnaithe.



Cliceáil ar an gcnaipe *Ar Aghaidh* chun dul ar aghaidh go dtí an chéad céim eile.

## CÉIM 2: SAINCHEAP CLÚDACH AN CHÁRTA TUIRISCE

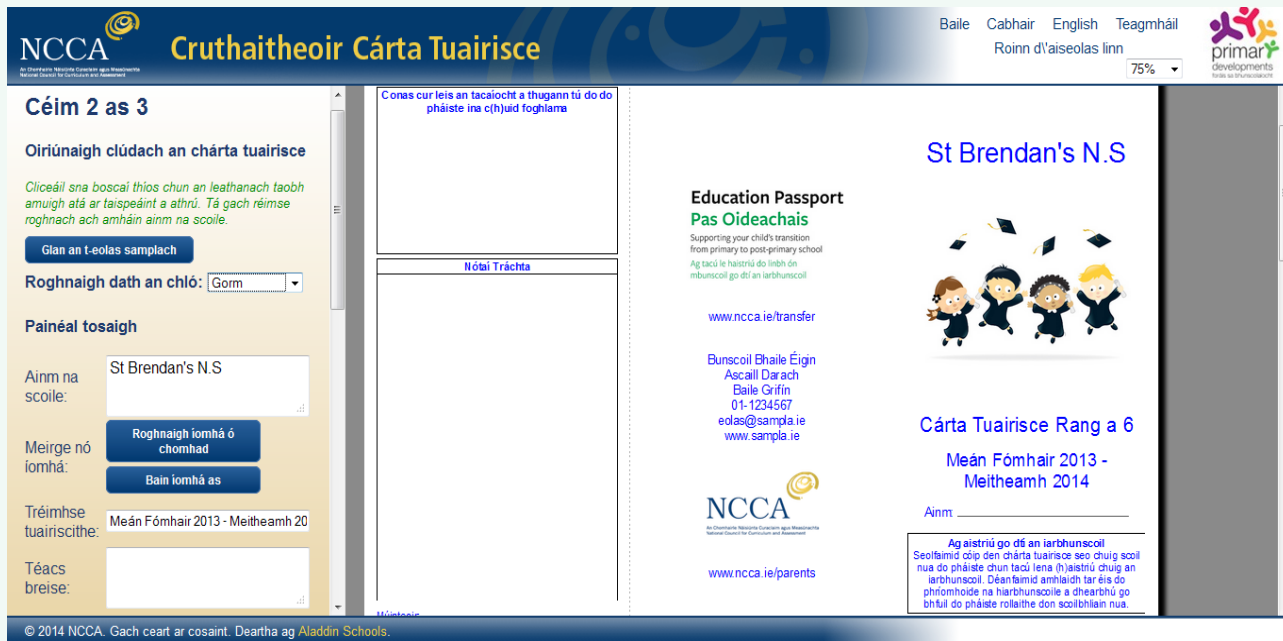
Déanfaidh tú leathanach clúdaigh do chárta tuairisce a shaincheapadh i céim 2.

Tugtar raon roghanna duit a ligeann duit clúdach an chárta tuairisce a shaincheapadh chun sonraí do scoile a chur isteach m.sh. is féidir leat dath an chló a athrú chun dathanna do scoile a mheaitseáil, d'íomhánna féin a úsáid, nó sonraí teagmhála do scoile a chur isteach. Tá na roghanna ar fáil ar thaobh na láimhe clé den scáileán. Cliceáil sna boscaí chun athruithe a dhéanamh ar an gcarta tuairisce mar atá sé ar taispeáint faoi láthair.

I nGabháil scáileáin 3, tá dath an chló athraithe againn go gorm agus tá ainm na scoile, an seoladh, an uimhir fóin, an seoladh ríomhphoist, an láithreán gréasáin agus mana na scoile curtha isteach againn.



## Gabháil scáileáin 3: Sampla de chlúdach cárta tuairisce saincheaptha.



The screenshot shows the 'Cruthaitheoir Cárta Tuairisce' (Report Card Cover Creator) interface. On the left, there are input fields for school name ('St Brendan's N.S.'), term ('Meán Fómhair 2013 - Meitheamh 2014'), and teacher name. The main area displays a preview of the report card cover with the school name, 'Education Passport Pas Oideachais' logo, and a cartoon illustration of children. The right side shows the final output with the school name, term, and a note about the report card's purpose.

Bain amach an téacs sna boscaí más maith leat aon cheann de na míreanna a bhaint as an gcárta tuairisce atá ar taispeáint. Tá gach athrú roghnach seachas ainm na scoile. Éileofar ort ainm do scoile a chur isteach sular féidir leat bogadh ar aghaidh go dtí an chéad chéim eile.

Más mian leat an cárta tuairisce a chomhlánú i scríbhinn, tá an rogha ann freisin sa chéim seo línte folmha a chur isteach mar threoir do scríobh ainm an pháiste, do shíniú etc. Cuir tic sa bhosca chun an línte folmha a chur isteach.

Is féidir leat freisin na híomhánna samplacha sa chárta tuairisce atá ar taispeáint a athrú go dtí d'íomhánna féin. Má tá na híomhánna samplacha bainte as agat agus má tá uait iad a chur ar ais arís, bain amach aon íomhá eile atá uaslódáilte agat ar dtús trí chliceáil ar *Bain as íomhá* agus ansin clliceáil *Cuir Eolas Samplach ar ais* atá chun na híomhánna samplacha a fháil ar ais.

Cliceáil ar an gcnaipe *Ar Aghaidh* nuair atá tú críochnaithe le saincheapadh leathanach clúdaigh do chárta tuairisce. Cliceáil ar Siar chun dul siar go dtí céim 1.



## CÉIM 3: ÍOSLÓDÁIL CÁRTA TUAIRISCE RANG A 6 DHEIREADH NA BLIANA

I céim 3, feicfidh tú réamhamharc deireanach do Chárta Tuairisce Rang a 6 dheireadh na bliana saincheaptha. Taispeánfar ar thaobh na láimhe deise den scáileán é.

Taispeánann Gabháil scáileáin 5 agus Gabháil scáileáin 6 leathanach clúdaigh agus leathanach istigh críochnaithe an chárta tuairisce a chruthaíodh do Scoil Náisiúnta Bhreandáin.

## Gabháil scáileáin 4: Ár gCárta Tuairisce Rang a 6 dheireadh na bliana - leathanach clúdaigh

Conas cur leis an tacaíocht a thugann tú do do pháiste ina c(h)uid foghlama

Nótaí Tráchta

Múinteoir:

Príomhoide:

Dáta:

**Education Passport**  
**Pas Oideachais**  
Supporting your child's transition  
from primary to post-primary school  
Ag tacú le haistriú do linbh ón  
mbunscoil go dtí an iarbhunscóil

www.ncca.ie/transfer

Bunscoil Bhaile Éigin  
Ascaill Darach  
Baile Griffin  
01-1234567  
eolas@sampla.ie  
www.sampla.ie

**NCCA**  
An Chomhairle Náisiúnta Curraim agus Measúnaithe  
National Council for Curriculum and Assessment  
www.ncca.ie/parents

**St Brendan's N.S**

**Cárta Tuairisce Rang a 6**  
**Meán Fómhair 2013 -**  
**Meitheamh 2014**

Ainm: \_\_\_\_\_

**Ag aistriú go dtí an iarbhunscóil**  
Seolfaimid cóip den chárta tuairisce seo chuig scoil nua do pháiste chun tacú lena (h)astrú chuig an iarbhunscóil. Déanfaimid amhlaidh tar éis do ghriomhoide na hiarbhunscóile a dhearbhu go bhfuil do pháiste rollaith don scoilhlain nua.

## Gabháil scáileáin 5: Ár gCárta Tuairisce Rang a 6 dheireadh na bliana – leathanach istigh

Ainm: \_\_\_\_\_

Likes to be known as (má tá sé éagsúil): \_\_\_\_\_

Dáta breithe: 

d	m	y
---	---	---

Teanga(cha) an bhaile: \_\_\_\_\_

Tuismitheoir(i)/caomhnóir(i): \_\_\_\_\_

**Do pháiste mar fhoghlaimoir agus 'Foras sóisialta agus pearsanta do pháiste'**  
Má tá plean ag do pháiste chun tacú le foghlaim, cuirtear tic breise sa cholún a bhfuil 'P' air in aice le haon mhir(eanna) a bhaineann leis an bplean sin. Úsáidtear an litir 'P' in áit an fhocail 'plean'. Is í bhfianaise an dal chun cinn atá bunaithe ar an bplean seo a roinneann faoi fhoighleam do pháiste.

**Do pháiste mar fhoghlaimoir**  
1 Go hannamh 2 Uaireanta 3 De ghnáth 4 I gcónaí

	P	1	2	3	4
Spéis san foghlaim					
Eistean go cúramach					
Oibríonn go maith ina (h)aonar					
Oibríonn go maith le páistí eile					
Coinníonn leis an tasc fiú nuair a bhíonn sé deacair					
Déanann sé nó sí a (h)obair baile chomh maith is atá sé/sí in ann					

**Foras sóisialta agus pearsanta do pháiste**  
1 Go hannamh 2 Uaireanta 3 De ghnáth 4 I gcónaí

	P	1	2	3	4
Dea-bhainistiú agus dea-leiriú a m(h)hóuáin féin					
Logair do mhóuáin páistí eile					
Dea-chaidreamh le páistí eile					
Dea-iompas sa rang					
Dea-iompas sa chlós					

**Mar a d'fhoghlaim do pháiste i gcaitheamh na bliana**  
Is í bhfianaise na n-ionchas atá bunaithe ar churadain na bunscoile do Rang a 6 a roinneann faoi fhoighleam páiste go ginearálta.  
Má tá plean ag do pháiste chun tacú le foghlaim, cuirtear tic breise sa cholún a bhfuil 'P' air in aice le haon mhir(eanna) a bhaineann leis an bplean sin. Úsáidtear an litir 'P' in áit an fhocail 'plean'. Is í bhfianaise an dal chun cinn atá bunaithe ar an bplean seo a roinneann faoi fhoighleam do pháiste.

1 Ag obair i dtreo ionchas  
2 Ag baint amach ionchas  
3 Chun cinn ar ionchas

**Gaeilge** Diolmhaithe: Níl 

Tá
----

  
Certification of exemption will be forwarded with this report card to the post-primary school.

**Tuisint ó chluas**  
Cur in iúl ó bhéal  
Léitheoireacht  
Scribhneoireacht

	P	1	2	3
Tuisint ó chluas				
Cur in iúl ó bhéal				
Léitheoireacht				
Scribhneoireacht				

**Béarla**  
Tuisint ó chluas  
Cur in iúl ó bhéal  
Léitheoireacht  
Scribhneoireacht

	P	1	2	3
Tuisint ó chluas				
Cur in iúl ó bhéal				
Léitheoireacht				
Scribhneoireacht				

**Matamaitic**

	P	1	2	3
Tuigeanann sé nó sí fíricí agus nósanna imeachta				
Réitíonn sé nó sí fadhbanna				
Miníonn sé nó sí nósanna imeachta agus freagraíonn sé nó sí go soiléir				

**Oideachas Sóisialta, Imshaoil agus Eolaíochta**

	P	1	2	3
Eolaíocht				
Stair				
Tíreolaíocht				

**Oideachas Ealaíon**

	P	1	2	3
Ceol				
Drámaíocht				
Na hAmharcealaíona				

**Corpoideachas**

	P	1	2	3
Oideachas Sóisialta, Pearsanta & Sláinte				
Religious or Ethical Education				

**Torthaí trialacha caighdeánaithe**

Réimse	Toradh			An triail a úsáideadh Rang 6 amháin
	Rang a 2	Rang a 4	Rang a 6	
Matamaitic				
Léitheoireacht i mBéarla				
Léitheoireacht i nGaeilge				

**Scóir 5T:** 1-3 I bhfad faoin meán, 4 Meánach íseal, 5-6 Meánach, 7 Meánach ard, 8-10 I bhfad os cionn an mheáin  
\*Is do bhunscoileanna a fheidhmiúnn trí mheán na Gaeilge amháin an tástáil léitheoireachta Gaeilge

**Attendance** **Punctuality**  
Arriving on time  
absences out of \_\_\_\_\_ to date of report card. Very good Needs improvement

Cárta tuairisce comhlánaithe ar: 

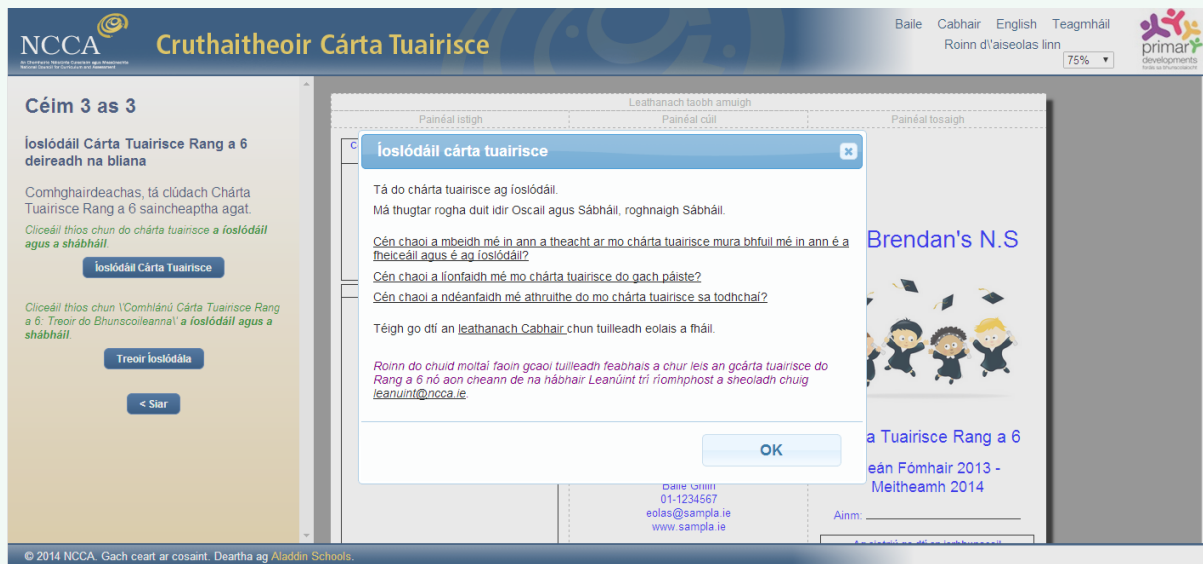
d	m	y
---	---	---



## DO CHÁRTA TUAIRISCE A ÍOSLÓDÁIL

Cliceáil ar *Íoslódáil cárta tuairisce* chun an cárta tuairisce a shábháil ar do ríomhaire.

## Gabháil scáileáin 6: Cárta tuairisce a íoslódáil



Taispeánfar bosca aníos ar an scáileán mar atá léirithe i nGabháil scáileáin 7. Íoslódálfar do chárta tuairisce go dtí d'fhillteán íoslódála. Brúigh Ctrl J (brúigh and coinnigh síos an eochair Ctrl agus ansin brúigh J) chun na comhaid atá íoslódáilte agat le gairid a fheiceáil. Taispeánfar liosta. Beidh do chárta tuairisce ag barr an liosta sin. *MoChártaTuairisce\_xxxxxx.pdf* an t-ainm atá ar do chárta tuairisce agus is é xxxxxx do chód uathúil.

Féach ar Threoir Úsáideora 2: Cárta tuairisce a shábháil agus a phriontáil chun go gcomhlánfaí ar an ríomhaire é chun tuilleadh eolais a fháil faoin gcaoi:

- do chárta tuairisce a íoslódáil
- an cárta tuairisce a chomhlánú ar do ríomhaire
- Nitro PDF a shuiteáil
- cárta tuairisce a chomhlánú ar an ríomhaire\* agus a shábháil
- an cárta tuairisce atá comhlánaithe a phriontáil
- tús a chur leis an gcéad chárta tuairisce eile do dhaltá eile.

\*Is féidir leat do chárta tuairisce saincheaptha a phriontáil freisin agus a líonadh isteach do gach dalta le peann.

## DO CHÁRTA TUAIRISCE SÁBHÁILTE A AISGHBHÁIL

Beidh an cód sin ag teastáil má tá uait athruithe a dhéanamh níos deireanaí do chárta tuairisce atá saincheaptha agus íoslódáilte agat cheana féin. Mar shampla, b'fhéidir go mbeidh tú ag iarraidh dáta nó ceannnteideal a athrú. Chun é sin a dhéanamh, oscail an Cruthaitheoir Cárta Tuairisce ag Céim 1, cuir isteach an cód uathúil ó ainm comhaid an chárta tuairisce atá sábháilte agat, m.sh. *MoChártaTuairisce\_DS39MA.pdf*, sa spás agus cliceáil an



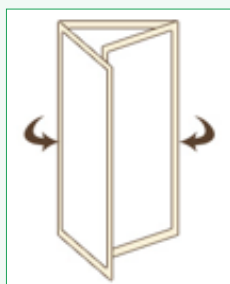
### Gabháil scáileáin 8: Cárta tuairisce sábháilte a aisghabháil

Taispeánfar do chárta tuairisce saincheaptha bunaidh ar thaobh na láimhe deise den scáileán. Is féidir leat athruithe a dhéanamh anois agus do chárta tuairisce a nuashonrú trí úsáid a bhaint as céimeanna 1-3 mar a rinne tú roimhe seo, agus ansin do chárta tuairisce nuashonraithe a íoslódáil i céim 3. Tabharfar cód uathúil nua nuair a roghnaítear íoslódáil d'aon chárta tuairisce a aisghabhhtar trí úsáid a bhaint as cód uathúil agus a athraítear ina dhiaidh sin.

D'fhéadfá a bheith ag iarraidh do chód uathúil a roinnt le do chomhghleacaithe chun ligint dóibh rochtain a fháil ar do chárta tuairisce ar a ríomhairí féin agus/nó é a mhionathrú. Gheobhaidh siad cód uathúil nua don chárta tuairisce nuair a íoslódálfadh siad i céim 4 é tar éis dóibh é a shaincheapadh chun é a chur in oiriúint dá riachtanais agus dá roghanna féin.

### DO CHÁRTA TUAIRISCE SÁBHÁILTE A PHRIONTÁIL

Tá an cárta tuairisce le priontáil ar an dá thaobh de leathanach A4. Léiríonn an íomhá thíos an chaoi an cárta tuairisce a fhilleadh.



Chun tuilleadh eolais faoi phriontáil a fháil, féach ar Treoir Úsáideora 4: Cárta tuairisce Rang a 6 a íoslódáil agus a shábháil agus ar an leathanach Cabhair ag <http://www.reportcard.ncca.ie/>.

